


# Italien

## EURES-LÄNDERSTECKBRIEF



### Wanderungen italienischer Staatsbürger:innen




### TOP Branchen Beschäftigte aus Italien in D zum 30.09.2022

Lebensmittel- und Gastgewerbe 14,7 %	Verkehr und Logistik 12,7 %	Fertigungstechnik 10,5 %	Fertigung 8,6 %
		Handel 10,4 %	Unternehmen... und -organisation 8,1 %

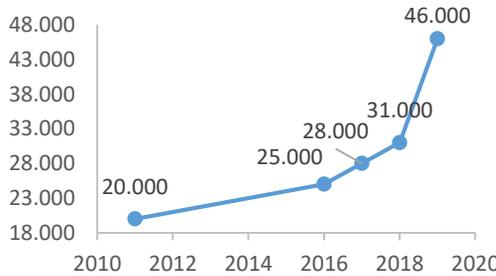
NCO EURES-Deutschland  
Weitere Informationen  
<http://ec.europa.eu/eures>  
[www.eures-deutschland.de](http://www.eures-deutschland.de)

## Bevölkerung, Wanderung

### Erwerbsbevölkerung



### Anzahl Rückkehrer:innen



### Potenzial

- Anerkennungsquote in Deutschland: **85 %**
- Italienische Lebensläufe im EURES-Portal: **18.002**
- Studierende in Deutschland: **15.154**

## Arbeitsmarkt

### Überschüsse und Bedarfe

- NEETs (young unemployed people)
- Erzieherprojekt möglich

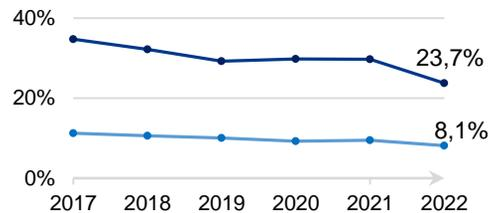
- IT-Entwickler:in
- Ingenieur:innen
- Ärzt:innen
- Krankenpflege
- Fließbandarbeit
- Transport / Logistik
- Mechaniker:in

### Qualifikationsniveau

- 20,0 % Hochschulabschluss
- 42,7 % Sekundarstufe II
- 37,3 % Primäre Schulbildung

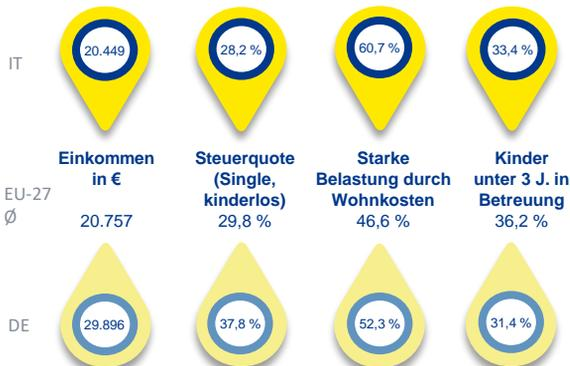


### Arbeitslosigkeit Jugendarbeitslosigkeit

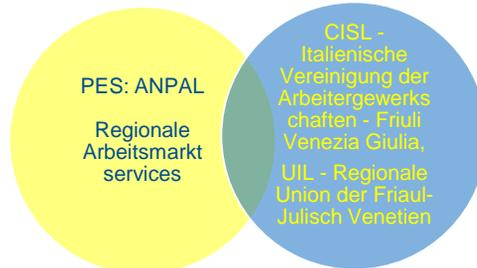


## Push- und Pull-Faktoren, EURES-Netzwerk

### Vergleich zum EU-Durchschnitt



### Mitglieder & Partner



### Social Media (EURES)

- Instagram: ---
- Facebook: 4.600 Nutzer:innen
- YouTube: ---
- LinkedIn: ---

60 EURES-Berater:innen

